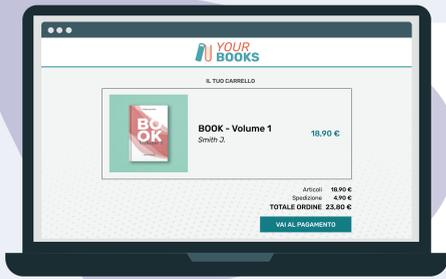



STRONG CUSTOMER AUTHENTICATION:

AUTORIZZA LE TUE TRANSAZIONI ONLINE DIRETTAMENTE DALL'APP MYCARTABCC IN POCHI SEMPLICI STEP




Dopo aver aggiunto i tuoi prodotti al carrello procedi al pagamento



Conferma il canale di autenticazione selezionato




Accedi all'app MyCartaBCC con Touch ID, Face ID o PIN



Il tuo acquisto è concluso



Inserisci i dati della tua CartaBCC



Apri la notifica di conferma del pagamento dal tuo smartphone e se non la ricevi apri l'app MyCartaBCC



Conferma il pagamento con Touch ID, Face ID o PIN e procedi con l'autorizzazione sul sito e-commerce

NON SEI ANCORA REGISTRATO? BASTANO SOLO POCHI MINUTI!



1. SCARICA L'APP



2. ACCETTA I CONSENSI PRIVACY



3. ATTIVA LE NOTIFICHE PUSH



4. INSERISCI I DATI RICHIESTI



5. INSERISCI LA PASSWORD TEMPORANEA RICEVUTA TRAMITE EMAIL



6. SCEGLI UNA NUOVA PASSWORD

REGISTRAZIONE EFFETTUATA

LA TUA APP MYCARTABCC È PRONTA!